

# MONATSBERICHTE DES ÖSTERREICHISCHEN INSTITUTES FÜR KONJUNKTURFORSCHUNG

3. Jahrgang, Nr. 8.

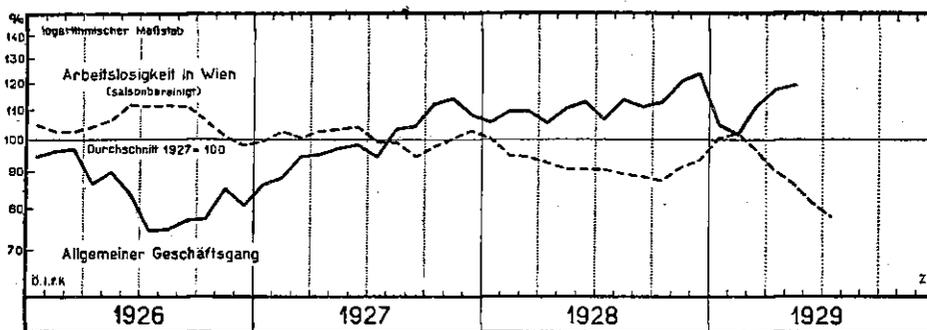
Ausgegeben am 26. August 1929.

## ÖSTERREICH.

Wurde bereits im vorigen Monatsbericht darauf hingewiesen, daß die österreichische Wirtschaft ein günstigeres Bild bietet, so ist diesmal zu bemerken, daß an einer solchen Beurteilung durchaus festgehalten werden muß. Jedoch haben sich die internationalen Bedingungen, unter denen die österreichische Wirtschaft steht, nicht zu ihren Gunsten gewendet, sondern eher noch verschlechtert, weswegen zu einer optimistischen Beurteilung der Zukunft noch immer kein Grund vorliegt. Über die österreichischen Wirtschaftsaussichten wird sich vielmehr erst sicher urteilen lassen, wenn die europäische Diskontlage eine Klärung

hier spielt offenbar eine wenig günstige Beurteilung der zukünftigen Kreditverhältnisse seitens der Einreicher mit. Hinzuweisen ist auch auf die beachtliche, seit Anfang Juli fast ohne Unterbrechung andauernde Vermehrung des Bestandes an Devisen und Valuten, die einen nicht unerheblichen Betrag ausmachen. Dieser Zuwachs an Besitz fremder Devisen wird in erster Linie mit dem Fremdenverkehr in Zusammenhang gebracht werden müssen. Aus diesem Posten erhellt teilweise die Bedeutung, die dem Fremdenverkehr in Österreich zukommt. Dazu ist zu erwähnen, daß die diesjährige Fremdensaison nach den bisher vorliegenden Nachrichten nicht sonderlich günstig gewesen ist, da einige

## Allgemeiner Geschäftsgang und Arbeitslosigkeit.



erfahren haben wird. Es ist jedoch zu hoffen, daß eine eventuell von England ausgehende Diskonterhöhung die günstigen Ansätze einer Industriebelebung nicht völlig ersticken wird.

Auf dem *Geldmarkte* hat sich nach monatelanger Stabilität ein leichtes Anziehen des Privateskontosatzes bemerkbar gemacht, der von  $7\frac{1}{4}\%$  auf  $7\frac{3}{8}\%$  angestiegen ist. Diese Versteifung dürfte kaum vorübergehender Natur sein, wenn man die Stellung des Wiener Geldmarktes im Zusammenhang mit der internationalen Geldmarktlage betrachtet. Der Juliultimo ist relativ gut überstanden worden, obwohl der Abbau des Wechselportefeuilles der Nationalbank nicht sonderlich rasch vor sich gegangen ist und der Wechselstand von Mitte August mit 217.2 Millionen Schilling immer noch als relativ hoch anzusprechen ist. Auch

der mit Österreich auf diesem Gebiete konkurrierenden Länder alle erdenklichen Anstrengungen gemacht haben, den Fremdenstrom wieder zu sich zurückzuleiten. Wie wichtig diese sommerliche Zunahme des Devisenbesitzes werden kann, zeigen die Vorgänge auf dem Pariser Geldmarkt und die Ausweise der Bank von Frankreich, also der Zentralbank des wichtigsten Fremdenverkehrslandes Europas, worauf weiter unten noch zurückgekommen wird.

Wie zu erwarten, bringen die stillen Sommermonate auf der *Effektenbörse* keine sonderlichen Veränderungen mit sich; um so überraschender ist es, daß die allgemeine große Geschäftslosigkeit von einigen Kursbesserungen durchbrochen wurde, daß zwar weniger Umsätze vorgefallen sind, aber einige von ihnen mit leicht anziehenden Kursen

geschlossen haben. Diese Tatsache spiegelt sich in der Bewegung des Aktienindex wieder, der für den 15. August 100,3 gegenüber 99,5 für den 31. Juli beträgt. Diese Besserung ist zwar gering, aber es ist das erstmal seit Anfang dieses Jahres, daß sich der Gesamtindex überhaupt gehoben hat. Diese Steigerung geht auf Konto der Industrieaktien, wogegen die Bankaktien ihre andauernde Abwärtsbewegung — wenn auch zwar nur geringfügig — fortgesetzt haben. Anregend wirkte auf die Börse besonders die günstige Lage der Eisenindustrie, deren künftige Aussichten ebenfalls günstig beurteilt werden. Abschwächend wirkte die matte Haltung der für Wien maßgebenden Nachbarbörsen. Wenig erfreulich ist, daß die Zuwachsquote der Spareinlagen (auch im Verhältnis zum Vorjahr) gesunken ist, indem nämlich die Steigerung im Juli geringer war als im Vormonat, was die Augustziffer, die den Stand zu Anfang des Monats angibt, deutlich zeigt. Es erscheint wohl übereilt, diese einmalige Veränderung mit einem Aufleben der privaten Bautätigkeit in Zusammenhang zu bringen. Eher ist es möglich, daß die Urlaube eine Rolle spielen und sich bei einigen kleineren Sparern die Verteuerung der Mieten oder die leichte allgemeine Erhöhung der Lebenskosten auswirken.

Die *Giroumsätze* sind im Juli fast durchgängig höher gewesen als im Juni dieses Jahres und sämtliche Ziffern liegen über denen des Vergleichs-

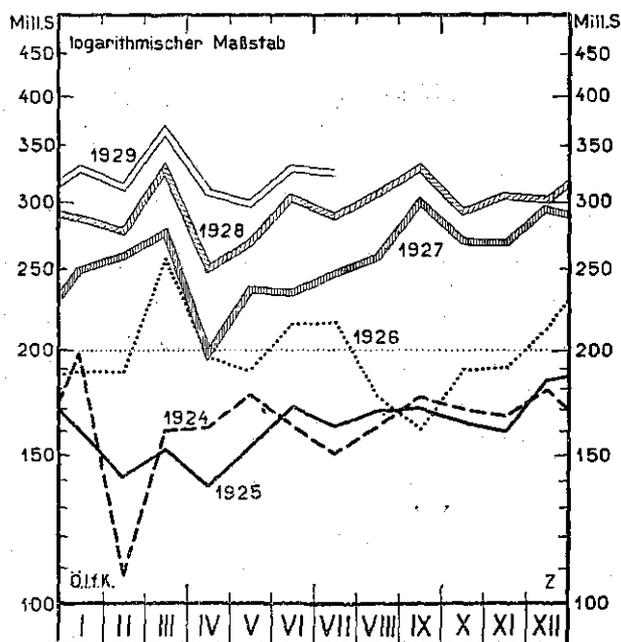
monats im Vorjahr. Nur die Umsätze des Wiener Saldierungsvereines sind um vier Punkte gesunken, während das Ausmaß der Steigerung von Juni auf Juli bei der Nationalbank und der Postsparkasse sogar größer ist als für die Erhöhung von Mai auf Juni. Die Umsatzgestaltung des Wiener Saldierungsvereines ist auf beigegebenem Schaubilde dargestellt.

Die Lage des recht darniederliegenden *Kapitalmarktes* läßt derzeit eine starke Beanspruchung nicht zu und es ist wohl anzunehmen, daß die geplante Finanzierung der Wohnbauförderung im Wege von Anleihen beträchtliche Schwierigkeiten zu überwinden, haben dürfte.

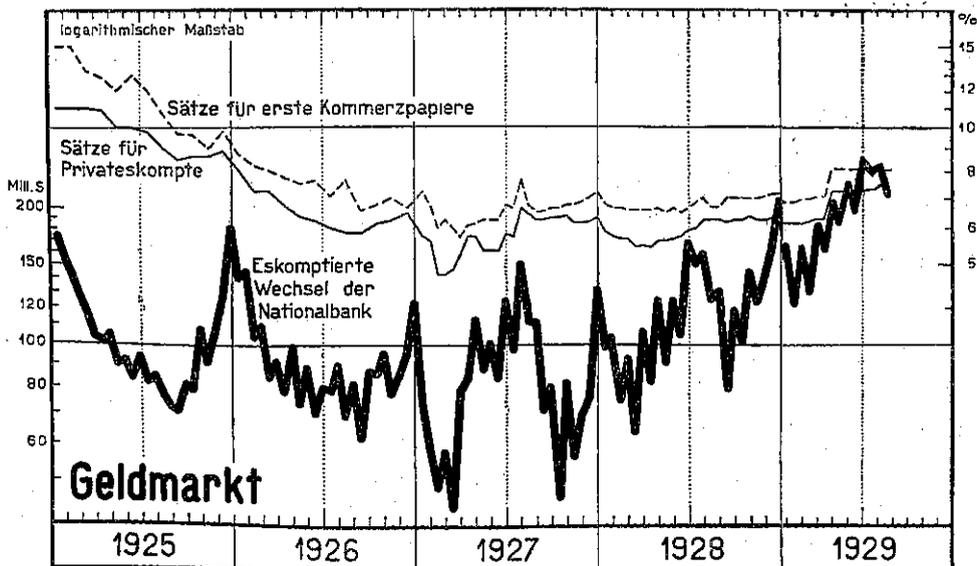
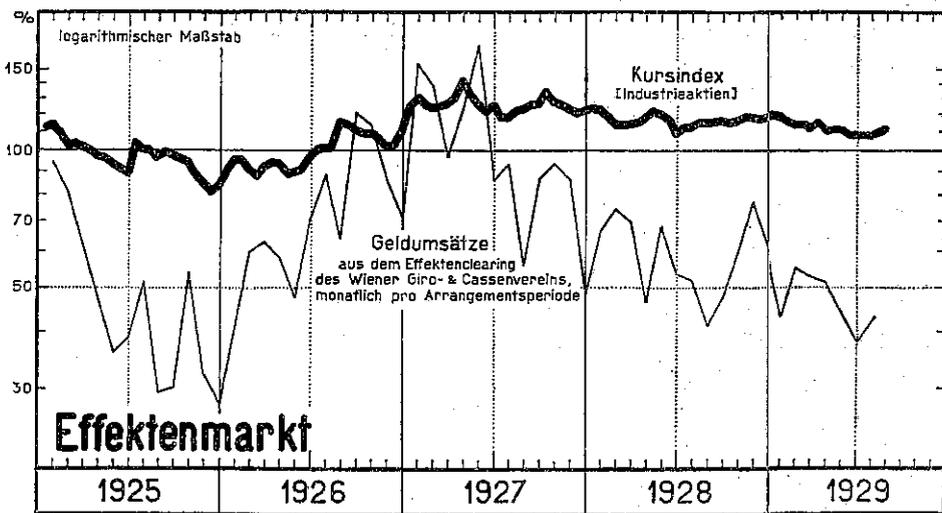
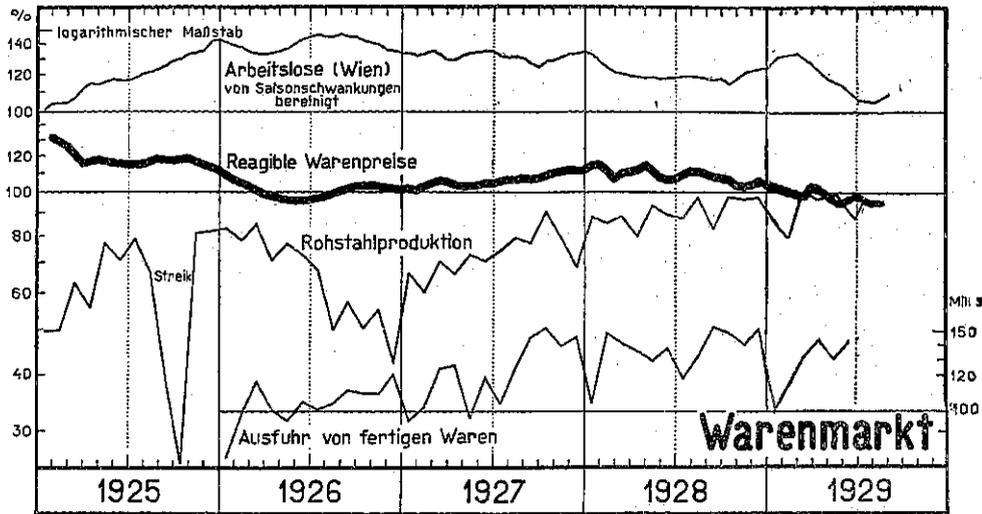
Die *Ernteschätzung*, die Ende Juli vorgenommen wurde, läßt eine Ernte erwarten, die unter der des Vorjahres liegen wird. Die jetzt geschätzten Ergebnisse liegen auch fast ausnahmslos tiefer als ursprüngliche Schätzungen vom Frühjahr. Es zeigt sich, daß der lange Winter die Landwirtschaft eben doch geschädigt hat, indem er die Anbauzeiten hinausschob, wie er überhaupt für die ganze Wirtschaft eine Verlagerung der Saisonbewegungen mit sich brachte; nur daß die Landwirtschaft nicht so leicht wie die Industrie und das Gewerbe aufholen kann. Die für Österreich zu erwartenden Erträge werden vom Bundesministerium für Landwirtschaft wie folgt angegeben: (in 1000 q) Winterweizen 3146 (im Vorjahr 3181), Winterroggen 4722 (gegen 4850), Wintergerste 136 (159), Sommergerste 2498 (2661). Die tatsächlichen Erträge stellen sich aber meist etwas besser als die Schätzung angibt, da bei ihr natürlich äußerste Vorsicht waltet. Insbesondere ist zu hoffen, daß die Ernte an Qualität ersetzt, was ihr vielleicht an Quantität abgeht. Die Futtermittelernte ist dagegen zum Teile recht befriedigend ausgefallen, insbesondere der Güte nach.

Die verschiedenen *Preisindizes* haben ihre Abwärtsbewegung fortgesetzt, jedoch ist der Index der reagiblen Großhandelspreise in der Zeit von Ende Juli bis Mitte August unverändert geblieben. Selbst der Index der Kleinhandelspreise hat, nachdem er sich für April, Mai und Juni leicht gebessert hatte, eine geringfügige Senkung erfahren, was vielleicht mit der besonderen Struktur dieser Indexziffer zusammenhängt. Ein Fallen der Großhandelspreise ist immer unerfreulich und insbesondere dann schädlich, wenn es sich nicht um die Auswirkungen von großzügigen Rationalisierungen und Investitionen handelt, denn es bedeutet erhöhte Absatzschwierigkeiten, entwertet — wenn es groß genug ist — die Lager und hemmt die Pro-

### Wiener Saldierungsverein



# Einige typische Reihen zur Konjunkturentwicklung in Österreich.



duktion. Ein gleichzeitiges Steigen der Lebenskosten macht die Lage um so unerfreulicher. Es scheint jedoch, als ob sich gegenwärtig bereits leichte Ansätze zu einem Umbau des österreichischen Preissystems zeigen, daß es langsam in Bewegung gerät, und daß sich die Wirtschaft auf die Wirkungen vorbereitet, die sich unzweifelhaft von der Neuordnung des Mietenwesens her geltend machen müssen. Zweifellos handelt es sich hier um einen Prozeß, der sich nur mit großer Langsamkeit abwickeln kann und dessen weitere Gestaltung derzeit nicht zu übersehen ist.

Erfreulich ist, daß sich die Zahl der Arbeitslosen abermals vermindert hat. Es gab ihrer Mitte August 103.736, womit der tiefste Stand seit November 1924 erreicht worden ist. Der Abstieg von den hohen Ziffern des Jänner und Februar ist damit in rascher Weise vollzogen worden. Diesmal ist auch die Zahl der Arbeitslosen auf dem Lande (Österreich ohne Wien) sehr beacht-

lich gesunken, wogegen der Prozentsatz der Senkung am geringsten in Wien ist, da die saisonbereinigte Indexziffer nur von 108·0 (Ende Juni) auf 106·7 (Ende Juli) zurückgegangen ist gegenüber einem Rückgang von 146·2 auf 142·0 für Österreich und von 193·7 auf 189·6 für die gleiche Periode und auf 186·4 für Mitte August für „Österreich ohne Wien“. Beteiligt an diesem Rückgang der Arbeitslosigkeit, der sich für Österreich und „Österreich ohne Wien“ bis zum 15. August noch fortgesetzt hat, sind in erster Linie immer noch die Bauarbeiter, ferner haben sich die starken Saisonansprüche seitens der Lebensmittel- und Hotelindustrie bemerkbar gemacht, außerdem hat die Papier- und die Gummiindustrie einen ziemlich großen Prozentsatz der in ihrer Branche überhaupt arbeitslosen Personen absorbiert. Aus dem Burgenlande, in dem die Arbeitslosigkeit besonders stark zurückgegangen ist, wurden einige Hundert Arbeiter zu

| Zeit        | Geldsätze      |                          |                          | Wiener Börse       |              |              |                                     |                      |   | Neugründungen und Kapitalerhöhungen von A.-G. | Spareinlagen (Stand zu Anfang des Monats) | in % d. Parität | Nationalbank                        |                      |                                      |   | Preisindexziffern <sup>3)</sup> |  |  |              |                |                 |
|-------------|----------------|--------------------------|--------------------------|--------------------|--------------|--------------|-------------------------------------|----------------------|---|---|---|-----------------|-------------------------------------|----------------------|--------------------------------------|---|---------------------------------|--|--|--------------|----------------|-----------------|
|             | Privateskompte | ErsteKontokorrentpapiere | Reportgeld <sup>1)</sup> | Aktienindex        |              |              | Umsätze                             |                      |   |   |   |                 | in % d. Parität                     | Eskompteportefeuille | Notenumlauf u. Giroverbindlichkeiten | Barschatz   | Gesamtdeckung                   | Großhandel                             |  |              |                |                 |
|             |                |                          |                          | 21 Industriekonten | 4 Bankkonten | Gesamtdindex | Geldumsätze aus dem Effektenverkehr | Arrangierte Schlüsse | Vom W. Giro- und Kassaverrein abgeführte Umsatzersteuer |   |   |                 |                                     |                      |                                      |   |                                 | Gesamtertrag der Effektuumsatzersteuer | Reagibte Warenpreise (Ö. i. f. K.) <sup>4)</sup> | Gesamtdindex | Nahrungsmittel | Industriestoffe |
|             | % p. a.        |                          |                          |                    |              |              |                                     |                      |   |   |   |                 | Monatsmitte Durchschnitt 1926 = 100 |                      |                                      | Mill. S   |                                 |  |  |              |                |                 |
| 1           | 2              | 3                        | 4                        | 5                  | 6            | 7            | 8                                   | 9                    | 10  | 11  | 12  | 13              | am 15. jedes Monats                 |                      |                                      | auf Grund d. Preise des 1. Halbj. 1914 (in Gold <sup>5)</sup> ) |                                 |  |  |              |                |                 |
|             |                |                          |                          |                    |              |              |                                     |                      |   |   |   |                 | 14                                  | 15                   | 16                                   | 17  | 18                              | 19                                     | 20   | 21           | 22             |                 |
| <b>1927</b> |                |                          |                          |                    |              |              |                                     |                      |   |   |   |                 |                                     |                      |                                      |   |                                 |  |  |              |                |                 |
| Juli        | 5·75           | 6·63                     | 7·38                     | 117·3              | 109·5        | 114·7        | 108·9                               | 35·2                 | 43·2  | 185   | 19·4                                      | 948·3           | 100·00                              | 97·1                 | 940·3                                | 473·0   | 70·8                            | 105·8                                  | 140  | 138          | 143            | 20.024          |
| Aug.        | 6·44           | 6·75                     | 7·75                     | 121·6              | 108·4        | 117·2        | 81·9                                | 21·7                 | 37·1  | 195   | 7·6                                       | 949·1           | 100·00                              | 113·3                | 964·6                                | 470·7   | 70·7                            | 105·8                                  | 133  | 127          | 145            | 19.887          |
| Sept.       | 6·25           | 6·50                     | 7·50                     | 126·5              | 107·4        | 120·2        | 101·3                               | 31·0                 | 57·0  | 148   | 0·8                                       | 958·7           | 100·00                              | 72·0                 | 948·4                                | 475·5   | 73·8                            | 106·8                                  | 130  | 122          | 148            | 20.112          |
| Okt.        | 6·31           | 6·63                     | 7·44                     | 134·3              | 110·1        | 126·2        | 136·9                               | 54·5                 | 87·9  | 213   | 0·6                                       | 972·3           | 100·21                              | 46·7                 | 941·1                                | 473·2   | 76·3                            | 109·3                                  | 129  | 121          | 148            | 20.307          |
| Nov.        | 6·13           | 6·75                     | 7·44                     | 125·9              | 108·5        | 120·1        | 101·2                               | 29·2                 | 44·7  | 284   | 23·0                                      | 993·2           | 100·21                              | 57·1                 | 949·8                                | 467·9   | 75·3                            | 111·0                                  | 127  | 117          | 149            | 20.357          |
| Dez.        | 6·19           | 7·00                     | 7·25                     | 120·8              | 108·1        | 116·6        | 88·0                                | 34·2                 | 43·4  | 192   | 19·9                                      | 1014·1          | 100·21                              | 76·8                 | 971·7                                | 461·7   | 74·1                            | 111·0                                  | 127  | 118          | 149            | 20.377          |
| <b>1928</b> |                |                          |                          |                    |              |              |                                     |                      |   |   |   |                 |                                     |                      |                                      |   |                                 |  |  |              |                |                 |
| Jänner      | 5·88           | 6·75                     | 7·13                     | 122·9              | 106·9        | 117·6        | 78·3                                | 36·0                 | 43·2  | 294   | 4·7                                       | 1030·9          | 100·35                              | 98·8                 | 979·5                                | 437·0   | 71·0                            | 115·4                                  | 129  | 120          | 147            | 20.395          |
| Febr.       | 5·75           | 6·63                     | 7·00                     | 117·4              | 106·8        | 113·9        | 87·5                                | 47·0                 | 39·3  | 208   | 34·8                                      | 1081·9          | 100·35                              | 75·1                 | 932·8                                | 399·1   | 72·3                            | 111·0                                  | 128  | 119          | 147            | 20.395          |
| März        | 5·44           | 6·56                     | 6·63                     | 114·0              | 106·0        | 111·4        | 81·9                                | 36·9                 | 38·7  | 200   | 3·4                                       | 1108·7          | 100·06                              | 64·2                 | 928·6                                | 425·9   | 74·2                            | 110·2                                  | 129  | 120          | 146            | 20.293          |
| April       | 5·43           | 6·56                     | 6·63                     | 114·9              | 103·1        | 111·0        | 67·9                                | 25·8                 | 26·8  | 171   | 8·9                                       | 1128·4          | 100·21                              | 83·0                 | 940·9                                | 415·3   | 73·0                            | 111·9                                  | 131  | 123          | 146            | 20.320          |
| Mai         | 5·03           | 6·50                     | 6·75                     | 122·2              | 101·3        | 115·2        | 79·7                                | 35·1                 | 46·4  | 203   | 4·4                                       | 1143·4          | 100·21                              | 91·7                 | 938·8                                | 405·8   | 72·1                            | 111·3                                  | 131  | 124          | 146            | 20.338          |
| Juni        | 5·75           | 6·50                     | 7·00                     | 116·6              | 98·9         | 110·7        | 77·3                                | 31·1                 | 34·9  | 320   | 24·7                                      | 1160·5          | 100·06                              | 105·6                | 952·9                                | 399·6   | 70·9                            | 107·0                                  | 133  | 127          | 144            | 20.613          |
| Juli        | 6·00           | 6·88                     | 7·25                     | 112·6              | 97·5         | 107·7        | 60·6                                | 22·3                 | 21·5  | 209   | 12·0                                      | 1179·9          | 100·06                              | 151·2                | 1029·8                               | 408·0   | 68·7                            | 109·8                                  | 133  | 127          | 145            | 20.497          |
| Aug.        | 6·25           | 6·99                     | 7·63                     | 115·1              | 96·3         | 108·8        | 47·9                                | 18·9                 | 17·3  | 120   | 4·2                                       | 1198·2          | 100·06                              | 126·5                | 1040·2                               | 424·1   | 71·5                            | 111·0                                  | 133  | 126          | 146            | 20.491          |
| Sept.       | 6·19           | 7·00                     | 7·63                     | 115·6              | 96·2         | 109·1        | 55·7                                | 31·1                 | 13·7  | 41  | 4·5                                       | 1216·3          | 100·21                              | 81·2                 | 1013·0                               | 434·9   | 72·5                            | 107·6                                  | 131  | 125          | 144            | 20.586          |
| Okt.        | 6·25           | 7·00                     | 7·50                     | 114·2              | 95·5         | 108·0        | 87·0                                | 36·4                 | 16·1  | 59  | 16·2                                      | 1228·0          | 100·21                              | 103·2                | 1005·7                               | 415·0   | 73·6                            | 108·4                                  | 129  | 121          | 146            | 20.764          |
| Nov.        | 6·25           | 7·00                     | 7·63                     | 117·6              | 94·8         | 110·0        | 89·9                                | 30·8                 | 14·8  | 73  | 1·4                                       | 1242·2          | 100·00                              | 124·7                | 1014·1                               | 403·7   | 71·1                            | 102·2                                  | 128  | 119          | 146            | 20.864          |
| Dez.        | 6·38           | 7·13                     | 7·75                     | 117·9              | 95·3         | 110·4        | 90·1                                | 35·4                 | 12·2  | 74  | 4·7                                       | 1263·3          | 99·94                               | 164·6                | 1076·1                               | 407·9   | 69·4                            | 105·4                                  | 127  | 118          | 146            | 20.878          |
| <b>1929</b> |                |                          |                          |                    |              |              |                                     |                      |   |   |   |                 |                                     |                      |                                      |   |                                 |  |  |              |                |                 |
| Jänner      | 6·19           | 6·90                     | 7·50                     | 118·3              | 95·6         | 110·7        | 50·3                                | 30·2                 | 12·2  | 66  | 12·0                                      | 1282·9          | 99·88                               | 155·7                | 1010·7                               | 370·5   | 72·1                            | 101·7                                  | 128  | 118          | 147            | 20.928          |
| Febr.       | 6·19           | 6·90                     | 7·50                     | 114·2              | 94·0         | 107·4        | 64·1                                | 22·8                 | 11·3  | 74  | 10·0                                      | 1350·9          | 99·88                               | 123·7                | 976·0                                | 372·8   | 75·1                            | 99·2                                   | 130  | 122          | 145            | 21.146          |
| März        | 6·26           | 7·00                     | 7·75                     | 113·3              | 92·7         | 105·5        | 61·8                                | 18·3                 | 8·5   | 69  | 21·3                                      | 1376·8          | 99·98                               | 131·2                | 979·1                                | 375·7   | 74·8                            | 98·9                                   | 133  | 125          | 149            | 21.165          |
| April       | 6·31           | 7·13                     | 7·88                     | 115·2              | 93·1         | 107·9        | 75·1                                | 26·3                 | 13·3  | 49  | 13·8                                      | 1400·0          | 99·86                               | 162·0                | 995·7                                | 370·0   | 72·2                            | 101·5                                  | 134  | 128          | 145            | 21.034          |
| Mai         | 7·25           | 8·00                     | 8·13                     | 111·5              | 86·5         | 103·2        | 51·7                                | 13·4                 | 7·5   | 59  | 0·1                                       | 1418·0          | 99·86                               | 186·6                | 912·2                                | 365·8   | 70·3                            | 95·7                                   | 135  | 129          | 147            | 21.069          |
| Juni        | 7·25§          | 8·00                     | 8·13                     | 108·7              | 85·1         | 100·8        | 57·0                                | 13·2                 | 6·6   | 45  | 0·7                                       | 1432·6          | 100·21                              | 204·2                | 1017·2                               | 360·3   | 68·9                            | 95·9                                   | 134  | 128          | 146            | 21.235          |
| Juli        | 7·25           | 8·00                     | 8·25                     | 107·0              | 85·4         | 99·8         | 53·9                                | 17·0                 | 8·6   | 52  |   | 1448·0          | 100·21                              | 241·7                | 1070·6                               | 369·2   | 66·9                            | 96·5                                   | 132  | 126          | 145            | 21.179          |
| Aug.        |                | 8·00                     |                          | 107·8              | 85·0         | 100·3        |                                     |                      |   |   |   | 1462·5          | 100·21                              | 217·3                | 1081·8                               | 387·0   | 69·6                            | 96·2                                   |  |              |                |                 |

<sup>1)</sup> Die angegebenen Durchschnittssätze für die Monatsmitte gelten im Jahre 1926 und seit Mai 1928 für Wochengeld, in der Zwischenzeit für Monatsgeld. — <sup>2)</sup> Die Basis für die in Kolonne 8 gegebenen Prozentwerte bildet ein willkürlich gewählter Durchschnittspreis. — <sup>3)</sup> Die angegebenen Preisindexziffern gründen sich auf die jeweils in der Mitte des Monats bestehenden Preise. — <sup>4)</sup> Die Indexziffer der reagiblen Warenpreise ist ein ungewogenes arithmetisches Mittel der Wiener Preise von Stabeisen, Blei, Zink, Schafwolle, Kernschrot, Leinengarn, Hanfgarn, Ochsenhäuten, Kalbfellen, Rindstalg und Leinöl. — <sup>5)</sup> Ab Februar 1928 auf teilweise geänderter Grundlage berechnet. — <sup>6)</sup> Verminderung des Steuersatzes. — § Revidierte Ziffern.

Erntearbeiten nach Deutschland gebracht. Ferner hat die große Wetterkatastrophe vom Anfang Juli eine starke Nachfrage nach Forstarbeitern entstehen lassen, die immer noch mit Aufräumarbeiten in den Wäldern zu tun haben. Eine Besserung, die sich aus diesem Grunde ergibt, ist natürlich nicht gleich einer anderen zu werten, die auf Konto besserer wirtschaftlicher Aussichten zu setzen ist. Auf der diesmal wieder abgedruckten Tafel (S. 133) über den *allgemeinen Geschäftsgang* und die Arbeitslosigkeit in Wien (saisonbereinigt) zeigt sich die im allgemeinen erfreuliche Entwicklung der Arbeitslosigkeit besonders deutlich. Man beachte, wie die beiden Kurven in nahezu gleichmäßiger Weise auseinanderstreben, nachdem sie sich im Februar berührt haben und zu kreuzen drohten. Eine solch deutliche Entfernung der beiden Größen hat es in den letzten drei Jahren nicht gegeben. Der letzte Wert für den allgemeinen Geschäftsgang trägt mit 118.2 für Juni nur vorläufigen Charakter und dürfte sich, sobald die

endgültige Zahl errechnet werden kann, noch um ein geringes ändern, jedoch wird die allgemeine Tendenz kaum betroffen werden. Daß die Wiener Arbeitslosigkeit Mitte August um einige hundert Personen mehr betragen hat als am 31. Juli, darf nicht zu schwer veranschlagt werden. Diese Erscheinung tritt verhältnismäßig regelmäßig jedes Jahr ein, nur ist sie nicht an einen ganz bestimmten Zeitpunkt gebunden, manchmal nimmt die Arbeitslosigkeit Ende Juli, manchmal erst im August wieder zu, um dann im September erneut abzufallen und in diesem Monat ihren eigentlichen Tiefpunkt des jeweiligen Jahres zu erreichen. Die saisonbereinigte Indexziffer zeigt für Wien für den 15. August 107.3 und ist nur um einen unbedeutenden Betrag höher als am 31. Juli (106.7), daher immer noch der tiefste aller anderen Vormonate. Es läßt sich im Augenblick noch nicht sagen, ob mit der ausgewiesenen Ziffer diese rückläufige Bewegung schon zu Ende gekommen ist, jedoch wäre nach den

| Arbeitslööhne in der Metallindustrie | Giroumsätze                 |                              |                          |                               |           | Außenhandel                  |             |      |           |       |      |       |  | Güterverkehr der Bundesbahnen                   |              |   |                                   |                           |                          |  |            |            |            | Zeit |            |            |
|--------------------------------------|-----------------------------|------------------------------|--------------------------|-------------------------------|-----------|------------------------------|-------------|------|-----------|-------|------|-------|--|---|--------------|---|-----------------------------------|---------------------------|--------------------------|--|------------|------------|------------|------|------------|------------|
|                                      | Österr. Nationalbank        | Postsparkasse                | Wiener Saldierungsverein | Wiener Giro- und Kassenverein | Einfuhr   |                              |             |      | Ausfuhr   |       |      |       | Gestellung von Güterwagen pro Arbeitstag |   |              |   |                                   | Anzahl der arbeitstäglich |                          |  |            |            |            |      |            |            |
|                                      |                             |                              |                          |                               | Insgesamt | davon                        |             |      | Insgesamt | davon |      |       | Gesamtzahl                               | Von Saison-schwankungen bereinigt <sup>1)</sup> | Offene Wagen | Gedckte Wagen                           | Schemelwagen                      | ins Ausland geleitet      | aus dem Ausland eingehrt | Einnahmen aus dem Güterverkehr <sup>2)</sup> |            |            |            |      |            |            |
|                                      | Nahrungsmittel und Getränke | Rohtstoffe und Halbfabrikate | Mineralische Brennstoffe | Fertigwaren                   |           | Rohtstoffe und Halbfabrikate | Fertigwaren |      |           |       |      |       |  |   |              |   |                                   |                           |                          |  |            |            |            |      |            |            |
|                                      | Millionen Schilling         | Millionen Schilling          |                          |                               |           |                              |             |      |           |       |      |       |  |   |              | Millionen Nutzlastgüter-Tonnenkilometer | Tatsächliche Anzahl <sup>3)</sup> | 1924 = 100                | 1924 = 100               | 1924 = 100                                   | 1924 = 100 | 1924 = 100 | 1924 = 100 |      | 1924 = 100 | 1924 = 100 |
| 23                                   | 24                          | 25                           | 26                       | 27                            | 28        | 29                           | 30          | 31   | 32        | 33    | 34   | 35    | 36                                       | 37  | 38           |   |                                   |                           |                          |  |            |            |            | 39   |            |            |
| 199                                  | 3763                        | 1576                         | 248                      | 2953                          | 231.9     | 64.2                         | 53.6        | 16.4 | 73.8      | 146.4 | 36.8 | 103.3 | 329.4                                    | 5506  | 116.6        | 2550                                    | 2855                              | 74                        | 818                      | 1645   | 28.7       | 1927       |            |      |            |            |
| 199                                  | 3561                        | 1629                         | 257                      | 2842                          | 282.7     | 61.6                         | 50.8        | 19.5 | 87.7      | 169.4 | 37.5 | 124.3 | 364.3                                    | 6101  | 130.4        | 2809                                    | 3220                              | 71                        | 855                      | 1925   | 31.8       | Juli       |            |      |            |            |
| 199                                  | 3709                        | 1588                         | 300                      | 2899                          | 284.3     | 71.5                         | 48.2        | 21.1 | 106.1     | 204.4 | 40.1 | 144.4 | 367.2                                    | 6203  | 131.3        | 2869                                    | 3270                              | 62                        | 896                      | 2034   | 30.9       | Aug.       |            |      |            |            |
| 197                                  | 3580                        | 1656                         | 269                      | 2852                          | 309.4     | 79.5                         | 55.0        | 23.9 | 116.3     | 202.9 | 39.9 | 151.1 | 390.5                                    | 6863  | 127.1        | 3429                                    | 3370                              | 64                        | 974                      | 2193   | 34.4       | Sept.      |            |      |            |            |
| 199                                  | 3574                        | 1745                         | 268                      | 2842                          | 311.1     | 86.4                         | 57.9        | 19.8 | 114.7     | 194.4 | 40.3 | 138.3 | 353.6                                    | 7188  | 131.3        | 3500                                    | 3614                              | 73                        | 1013                     | 2170   | 32.6       | Oktober    |            |      |            |            |
| 199                                  | 3904                        | 1874                         | 294                      | 2982                          | 324.4     | 78.8                         | 73.9        | 20.9 | 124.2     | 200.1 | 43.4 | 144.9 | 342.4                                    | 6008  | 124.3        | 2884                                    | 3047                              | 76                        | 963                      | 1984   | 30.7       | Nov.       |            |      |            |            |
|                                      |                             |                              |                          |                               |           |                              |             |      |           |       |      |       |  |   |              |   |                                   |                           |                          |  |            | 1928       |            |      |            |            |
| 197                                  | 3142                        | 1804                         | 287                      | 2366                          | 244.8     | 57.2                         | 46.4        | 21.4 | 91.3      | 145.3 | 35.0 | 104.2 | 333.2                                    | 5880  | 131.4        | 2818                                    | 2984                              | 75                        | 910                      | 2010   | 29.7       | Jänner     |            |      |            |            |
| 197                                  | 3453                        | 1694                         | 276                      | 2419                          | 265.2     | 52.9                         | 66.2        | 18.2 | 103.1     | 203.8 | 42.8 | 147.9 | 345.3                                    | 5976  | 132.0        | 2832                                    | 3058                              | 86                        | 1037                     | 1806   | 28.8       | Febr.      |            |      |            |            |
| 201                                  | 3949                        | 1739                         | 328                      | 2736                          | 260.9     | 53.3                         | 56.0        | 17.8 | 108.4     | 194.6 | 43.5 | 140.2 | 372.7                                    | 6213  | 132.2        | 2953                                    | 3161                              | 100                       | 1020                     | 1748   | 31.8       | März       |            |      |            |            |
| 201                                  | 3520                        | 1714                         | 250                      | 2479                          | 274.0     | 62.2                         | 61.0        | 15.4 | 109.0     | 185.0 | 42.4 | 135.5 | 366.0                                    | 6361  | 132.0        | 3306                                    | 2960                              | 96                        | 1042                     | 1724   | 28.8       | April      |            |      |            |            |
| 205                                  | 3501                        | 1795                         | 268                      | 2365                          | 254.4     | 60.9                         | 50.5        | 15.3 | 99.4      | 178.2 | 41.6 | 128.5 | 342.6                                    | 6972  | 139.3        | 3345                                    | 3525                              | 103                       | 1061                     | 1660   | 29.9       | Mai        |            |      |            |            |
| 209                                  | 3870                        | 1779                         | 304                      | 2801                          | 255.6     | 59.6                         | 56.9        | 17.6 | 98.2      | 187.2 | 42.7 | 137.0 | 359.9                                    | 6612  | 133.0        | 3226                                    | 3249                              | 97                        | 1092                     | 1967   | 30.4       | Juni       |            |      |            |            |
| 213                                  | 3998                        | 1895                         | 289                      | 2713                          | 245.6     | 66.0                         | 45.3        | 15.2 | 91.3      | 164.5 | 40.9 | 117.5 | 335.8                                    | 6585  | 139.6        | 3329                                    | 3135                              | 120                       | 988                      | 1600   | 30.0       | Juli       |            |      |            |            |
| 211                                  | 3905                        | 1950                         | 306                      | 2716                          | 276.6     | 54.4                         | 57.5        | 17.6 | 104.5     | 176.8 | 39.7 | 131.1 | 351.8                                    | 6617  | 141.4        | 3076                                    | 3445                              | 96                        | 1018                     | 1810   | 31.4       | Aug.       |            |      |            |            |
| 209                                  | 3853                        | 1831                         | 328                      | 2645                          | 288.2     | 70.2                         | 60.6        | 20.1 | 108.8     | 201.8 | 41.0 | 151.2 | 354.4                                    | 6682  | 141.5        | 3096                                    | 3502                              | 84                        | 989                      | 1996   | 30.1       | Sept.      |            |      |            |            |
| 209                                  | 4104                        | 2029                         | 293                      | 2911                          | 279.4     | 70.5                         | 40.3        | 22.7 | 114.4     | 206.9 | 46.3 | 147.6 | 390.9                                    | 7158  | 132.6        | 3642                                    | 3429                              | 87                        | 973                      | 2185   | 36.6       | Oktober    |            |      |            |            |
| 211                                  | 3687                        | 1998                         | 306                      | 2470                          | 294.2     | 70.2                         | 61.8        | 22.9 | 113.4     | 193.3 | 41.3 | 139.5 | 381.3                                    | 7822  | 142.8        | 3911                                    | 3825                              | 86                        | 974                      | 2371   | 33.7       | Nov.       |            |      |            |            |
| 211                                  | 3984                        | 2102                         | 302                      | 2839                          | 314.0     | 66.8                         | 80.2        | 21.6 | 120.8     | 204.0 | 44.0 | 150.2 | 357.8                                    | 6760  | 139.8        | 3231                                    | 3451                              | 78                        | 915                      | 2262   | 31.2       | Dez.       |            |      |            |            |
|                                      |                             |                              |                          |                               |           |                              |             |      |           |       |      |       |  |   |              |   |                                   |                           |                          |  |            | 1929       |            |      |            |            |
| 213                                  | 3999                        | 2091                         | 329                      | 2812                          | 242.2     | 60.5                         | 59.8        | 20.6 | 78.8      | 133.8 | 29.6 | 98.5  | 326.5                                    | 5699  | 127.6        | 2898                                    | 2721                              | 79                        | 794                      | 1462   | 27.8       | Jänner     |            |      |            |            |
| 213                                  | 3733                        | 1767                         | 313                      | 2480                          | 236.0     | 47.6                         | 51.2        | 23.2 | 94.3      | 155.1 | 39.7 | 112.1 | 288.6                                    | 5477  | 119.9        | 2510                                    | 2904                              | 63                        | 735                      | 1972   | 24.8       | Febr.      |            |      |            |            |
| 215                                  | 3963                        | 1853                         | 365                      | 2639                          | 256.7     | 55.0                         | 50.9        | 30.1 | 101.5     | 173.3 | 37.4 | 130.4 | 418.2                                    | 6224  | 132.5        | 2921                                    | 3238                              | 66                        | 895                      | 2534   | 34.3       | März       |            |      |            |            |
| 217                                  | 4093                        | 1966                         | 308                      | 2650                          | 279.0     | 62.7                         | 64.4        | 19.7 | 108.5     | 192.8 | 42.3 | 140.8 | 388.1                                    | 7186  | 149.1        | 3428                                    | 3629                              | 89                        | 930                      | 2014   | 32.9       | April      |            |      |            |            |
| 219                                  | 3881                        | 2003                         | 299                      | 2522                          | 272.9     | 59.0                         | 63.8        | 15.1 | 109.7     | 182.0 | 42.1 | 131.3 | 340.1                                    | 7141  | 142.7        | 3549                                    | 3514                              | 78                        | 1052                     | 1802   | 30.4       | Mai        |            |      |            |            |
|                                      | 4034                        | 1958                         | 328                      | 2757                          | 274.1     | 58.9                         | 63.1        | 17.4 | 111.5     | 196.6 | 46.1 | 143.7 |  | 7600  | 152.8        | 3648                                    | 3535                              | 90                        | 830§                     | 1819§  |            | Juni       |            |      |            |            |
|                                      | 4366                        | 2234                         | 324                      | 2920                          |           |                              |             |      |           |       |      |       |  | 6909*   | 146.4*       |   |                                   |                           | 843                      | 1831   |            | Juli       |            |      |            |            |
|                                      |                             |                              |                          |                               |           |                              |             |      |           |       |      |       |  |   |              |   |                                   |                           |                          |  |            | Aug.       |            |      |            |            |

<sup>1)</sup> Gesamtverkehr; zur Ermittlung des reinen Binnenverkehrs sind die Ziffern der Kolonne 42 abzuziehen. — <sup>2)</sup> Saison-indexziffern: Jänner: 0.92, Februar: 0.94, März: 0.97, April: 0.99, Mai: 1.03, Juni: 1.02, Juli: 0.97, August: 0.96, September: 0.97, Oktober: 1.11, November: 1.12, Dezember: 0.99. — <sup>3)</sup> Unter Ausschluß des Durchfuhrverkehrs. — \* Vorläufige Ziffern. — § Revidierte Ziffern

Ausführungen eine weitere leichte Zunahme nicht unbedingt als ungünstig zu werten. Im Gegenteil ist nach allen bisherigen Erfahrungen anzunehmen, daß im September ein neuer Tiefpunkt zu verzeichnen sein wird.

Aus den einzelnen *Industrien* liegen eine Reihe nicht ungünstiger Nachrichten vor; es ist erfreulich, zumindest einige *Industrien* nennen zu können, in denen die Beschäftigung ausgesprochen gut ist. Das gilt in erster Linie von der *Eisen- und Stahlindustrie*, deren Produktion weiterhin beträchtlich zugenommen hat. So ist die Eisenerzförderung von 178.000 Tonnen auf 193.000 Tonnen sprunghaft gestiegen und damit ein neuer Höchststand erreicht worden. Parallel dazu hat sich die Roh-eisen- und die Rohstahlproduktion beträchtlich gehoben, Rohstahl ist nur um ein wenig von der Rekordproduktion des März entfernt. Auffallend ist die große Zunahme der offenen Bestellungen. Dazu ist allerdings zu erwähnen, daß es sich hier um

Bestellungen handelt, die sich über lange Zeit ausdehnen und damit zu rechnen ist, daß eine ähnliche Steigerung sich nicht sofort wiederholt. Jedoch sind die weiteren Beschäftigungsaussichten sehr gute. Es mag erwähnt werden, daß die gute Lage der österreichischen Eisen- und Stahlindustrie jetzt durchaus parallel läuft mit einer gleichfalls guten Beschäftigung in der reichsdeutschen Eisen- und Stahlindustrie, wo in einzelnen Fällen Rekordproduktionsziffern erreicht wurden. Da die Eisenerzproduktion vielfach als Maßstab der Konjunktur-entwicklung angenommen wird, so wären dementsprechend die weiteren Aussichten für die österreichische Industrie nicht ungünstig, was immerhin erwähnt sein mag. Die *Maschinenindustrie* hat keine Verschlechterung erfahren, die *Automobilindustrie* meldet ebenfalls befriedigenden Absatz, wobei allerdings die saisonmäßige Verflauung schon in Rechnung gestellt ist.

Die *Steinkohlenproduktion* war im Juni gegen-

| Zeit        | Indexziffer des allgemeinen Geschäftsganges | Produktion         |            |            |   |           |          |                        |   |              |        |           |             |       |                             |                       |   |                             | Kleinhandelsumsätze             |                                  |                                   |                            |               |  |
|-------------|---|--------------------|------------|------------|---|-----------|----------|------------------------|---|--------------|--------|-----------|-------------|-------|-----------------------------|-----------------------|---|-----------------------------|---------------------------------|----------------------------------|-----------------------------------|----------------------------|---------------|--|
|             |   | Elektrischer Strom | Steinkohle | Braunkohle | Eisenerz                                    | Roh-eisen | Rohstahl | Walzware <sup>1)</sup> | Offene Bestellungen in der Eisenindustrie | Baumwollgarn | Papier | Zellulose | Holzschliff | Pappe | Bier (in 1000 hl Bierwürze) | Absatz von Schuhwaren |   | Absatz von Konfektionswaren | Eingang von Puzzierungsgebühren |                                  | Einnahmen aus dem Tabakverschleiß |                            |               |  |
|             |   |                    |            |            |   |           |          |                        |   |              |        |           |             |       |                             | Tatsächliche Bewegung | Von Saison-schwankungen bereinigt <sup>2)</sup> |                             | Durchschnitt pro Woche in S     | Von Saisonschwankungen bereinigt |                                   |                            |               |  |
|             |   |                    |            |            |   |           |          |                        |   |              |        |           |             |       |                             |                       |   |                             |                                 |                                  |                                   | Durchschnitt 1924/25 = 100 | 1924/25 = 100 |  |
| 1927 = 100  | Mill. Kilowattstunden                       | 1000 Tonnen        |            |            | in % der „Vollbeschäftigung“ <sup>10)</sup> |           |          |                        |   | Waggons      |        |           |             |       |                             |                       |   |                             |                                 |                                  |                                   |                            |               |  |
| 45          | 46  | 47                 | 48         | 49         | 50  | 51        | 52       | 53                     | 54  | 55           | 56     | 57        | 58          | 59    | 60                          | 61                    | 62  | 63                          | 64                              | 65                               |                                   |                            |               |  |
| <b>1927</b> |   |                    |            |            |   |           |          |                        |   |              |        |           |             |       |                             |                       |   |                             |                                 |                                  |                                   |                            |               |  |
| Juli        | 94·7  | 72·7               | 13·6       | 226·9      | 137·8                                       | 63·5      | 74·6     | 67·0                   | 65·7                                      | 87·2         | 1750   | 1544      | 822         | 491   | 540                         | 126·5                 | 123·0   | 107                         | 5·637                           | 103                              | 118·7                             |                            |               |  |
| Aug.        | 103·4                                       | 77·0               | 14·6       | 255·8      | 151·2                                       | 68·4      | 79·7     | 88·7                   | 69·8                                      | 90·4         | 1852   | 1621      | 815         | 519   | 529                         | 89·5                  | 117·4   | 81                          | 6·157                           | 112                              | 123·4                             |                            |               |  |
| Sept.       | 104·2                                       | 79·6               | 15·4       | 261·9      | 153·6                                       | 71·5      | 77·4     | 85·3                   | 59·4                                      | 85·2         | 1793   | 1651      | 826         | 506   | 371                         | 100·6                 | 120·3   | 110                         | 8·496                           | 116                              | 118·8                             |                            |               |  |
| Okt.        | 112·0                                       | 89·7               | 17·5       | 286·4      | 159·6                                       | 73·1      | 90·5     | 91·2                   | 47·8                                      | 84·7         | 1874   | 1707      | 815         | 500   | 263                         | 118·9                 | 125·5   | 158                         | 9·854                           | 115                              | 109·7                             |                            |               |  |
| Nov.        | 114·0                                       | 89·8               | 18·8       | 285·5      | 144·0                                       | 68·5      | 79·4     | 82·4                   | 51·0                                      | 82·6         | 1801   | 1631      | 850         | 440   | 306                         | 115·6                 | 127·8   | 134                         | 12·231                          | 123                              | 113·5                             |                            |               |  |
| Dez.        | 108·2                                       | 98·9               | 17·1       | 294·7      | 150·0                                       | 70·8      | 68·8     | 69·9                   | 48·4                                      | 82·4         | 1867   | 1622      | 616         | 384   | 355                         | 227·8                 | 136·1   | 213                         | 15·063                          | 120                              | 129·9                             |                            |               |  |
| <b>1928</b> |   |                    |            |            |   |           |          |                        |   |              |        |           |             |       |                             |                       |   |                             |                                 |                                  |                                   |                            |               |  |
| Jänner      | 105·9                                       | 93·4               | 18·6       | 296·7      | 139·6                                       | 71·3      | 88·3     | 94·9                   | 74·3                                      | 83·3         | 1873   | 1675      | 692         | 364   | 359                         | 91·9                  | 142·5   | 93                          | 8·393                           | 113                              | 101·1                             |                            |               |  |
| Febr.       | 102·5                                       | 84·7               | 16·8       | 272·8      | 127·0                                       | 68·2      | 85·8     | 94·8                   | 72·5                                      | 80·5         | 1802   | 1565      | 701         | 385   | 425                         | 100·8                 | 160·7   | 108                         | 7·967                           | 114                              | 104·6                             |                            |               |  |
| März        | 109·4                                       | 88·1               | 18·0       | 290·7      | 158·3                                       | 72·2      | 88·4     | 101·2                  | 58·0                                      | 80·8         | 1946   | 1758      | 877         | 502   | 494                         | 100·0                 | 109·5   | 130                         | 8·946                           | 127                              | 116·8                             |                            |               |  |
| April       | 105·3                                       | 87·9               | 13·4       | 232·3      | 153·4                                       | 60·6      | 80·1     | 76·2                   | 62·9                                      | 78·4         | 1819   | 1664      | 976         | 506   | 453                         | 148·8                 | 114·9   | 149                         | 8·685                           | 130                              | 109·4                             |                            |               |  |
| Mai         | 110·6                                       | 83·2               | 16·0       | 235·9      | 156·5                                       | 68·2      | 93·3     | 90·8                   | 90·1                                      | 72·6         | 1903   | 1802      | 1005        | 529   | 510                         | 156·4                 | 119·8   | 157                         | 8·825                           | 130                              | 125·4                             |                            |               |  |
| Juni        | 112·9                                       | 80·9               | 17·8       | 231·4      | 165·4                                       | 61·5      | 89·5     | 90·5                   | 95·7                                      | 76·1         | 1951   | 1528      | 992         | 559   | 527                         | 148·9                 | 140·0   | 150                         | 6·794                           | 115                              | 123·6                             |                            |               |  |
| Juli        | 106·4                                       | 86·3               | 17·6       | 231·8      | 175·2                                       | 68·4      | 87·3     | 91·5                   | 105·6                                     | 72·8         | 1971   | 1735      | 837         | 483   | 583                         | 136·2                 | 132·4   | 127                         | 6·918                           | 126                              | 130·7                             |                            |               |  |
| Aug.        | 113·8                                       | 85·1               | 16·9       | 250·1      | 188·1                                       | 78·4      | 97·4     | 93·8                   | 101·8                                     | 75·6         | 1993   | 1794      | 817         | 498   | 600                         | 93·3                  | 122·5   | 90                          | 6·676                           | 122                              | 133·3                             |                            |               |  |
| Sept.       | 111·1                                       | 90·2               | 15·3       | 263·4      | 166·9                                       | 72·3      | 83·1     | 88·6                   | 106·2                                     | 74·7         | 1875   | 1731      | 847         | 458   | 391                         | 94·9                  | 113·5   | 129                         | 9·947                           | 136                              | 118·7                             |                            |               |  |
| Okt.        | 112·6                                       | 100·7              | 18·6       | 305·6      | 177·2                                       | 74·5      | 97·8     | 104·4                  | 96·5                                      | 78·6         | 2010   | 1865      | 948         | 471   | 298                         | 103·3                 | 109·0   | 179                         | 11·551                          | 135                              | 123·5                             |                            |               |  |
| Nov.        | 120·9                                       | 101·3              | 15·9       | 304·5      | 164·8                                       | 71·9      | 96·3     | 102·1                  | 96·3                                      | 74·2         | 1958   | 1785      | 853         | 421   | 333                         | 102·5                 | 113·4   | 151                         | 11·545                          | 116                              | 122·2                             |                            |               |  |
| Dez.        | 123·8                                       | 109·8              | 17·1       | 296·5      | 140·5                                       | 78·1      | 97·2     | 98·4                   | 95·8                                      | 80·4         | 1945   | 1799      | 866         | 384   | 374                         | 239·9                 | 143·3   | 249                         | 15·928                          | 127                              | 131·8                             |                            |               |  |
| <b>1929</b> |   |                    |            |            |   |           |          |                        |   |              |        |           |             |       |                             |                       |   |                             |                                 |                                  |                                   |                            |               |  |
| Jänner      | 104·78                                      | 103·4              | 15·6       | 319·0      | 143·3                                       | 74·0      | 87·4     | 95·4                   | 130·0                                     | 82·2         | 1960   | 1796      | 673         | 341   | 424                         |                       |   |                             | 7·845                           | 106                              |                                   |                            |               |  |
| Febr.       | 101·5                                       | 87·6               | 18·8       | 314·9      | 122·4                                       | 57·0      | 79·7     | 84·7                   | 129·4                                     | 83·3         | 1639   | 1555      | 443         | 284   | 292                         |                       |   |                             | 7·667                           | 110                              |                                   |                            |               |  |
| März        | 113·08                                      | 92·0               | 19·4       | 325·8      | 155·9                                       | 76·3      | 100·9    | 101·9                  | 123·2                                     | 84·3         | 1936   | 1826      | 863         | 420   | 379                         |                       |   |                             | 8·917                           | 126                              |                                   |                            |               |  |
| April       | 117·98                                      | 93·8               | 16·2       | 258·7      | 157·0                                       | 73·3      | 96·8     | 107·8                  | 109·1                                     | 83·5         | 2005   | 2023      | 1086        | 495   | 518                         |                       |   |                             | 9·017                           | 135                              |                                   |                            |               |  |
| Mai         | 119·48                                      | 91·7               | 14·6       | 235·1      | 167·5                                       | 70·2      | 98·5     | 101·0                  | 97·5                                      | 79·58        | 1977   | 1928      | 1063        | 484   | 551                         |                       |   |                             | 7·150                           | 106                              |                                   |                            |               |  |
| Juni        | 118·2*                                      | 86·9               | 15·4       | 226·9      | 178·3                                       | 74·5      | 89·8     | 102·6                  | 94·3                                      | 73·7         |        |           |             | 587   |                             |                       |   |                             | 8·142                           | 138                              |                                   |                            |               |  |
| Juli        |   | 92·7               |            |            | 193·3                                       | 80·2      | 99·7     | 108·1                  | 118·5                                     |              |        |           |             |       |                             |                       |   |                             |                                 | 6·097                            | 111                               |                            |               |  |
| Aug.        |   |                    |            |            |   |           |          |                        |   |              |        |           |             |       |                             |                       |   |                             |                                 |                                  |                                   |                            |               |  |

<sup>10)</sup> Die in den Spalten 48, 49, 50 und 51 enthaltenen Angaben über die Beschäftigung einzelner Industrien gründen sich nicht auf Angaben für alle Betriebe des betreffenden Produktionszweiges, sondern sind auf Grund von Mitteilungen von Firmen berechnet, die zusammen den größten Teil der einschlägigen Produktion in Österreich leisten. — <sup>11)</sup> In den Ziffern über die Bewegung der Produktion von Walzwaren ist auch der Absatz von Halbzeug eingeschlossen. — <sup>12)</sup> Saisonindexziffern: Jänner: 0·64, Februar: 0·63, März: 0·91, April: 1·30, Mai: 1·31, Juni: 1·06, Juli: 1·03, August: 0·76, September: 0·84, Oktober: 0·95, November: 0·90, Dezember: 1·67. — \* Vorläufige Ziffern. — § Revidierte Ziffern.

über dem Vormonat leicht gebessert, dagegen sank die Braunkohlenförderung noch weiter, jedoch ist bereits ein Beleben der Saison festzustellen. In der *Holzindustrie* sind die Preise noch fest, doch wird die Lage als wenig befriedigend bezeichnet. Das Fehlen des deutschen Marktes macht sich eben empfindlich bemerkbar und auch einige andere ausländische Märkte zeigen sich unfreundlich. *Gegenwärtig ist man immer noch mit der Feststellung des Schadens beschäftigt, den die seinerzeitige Windwurfkatastrophe angerichtet hat. Die Pappeindustrie hat einen hinreichend guten Auftragsbestand bei steigenden Preisen. Diese Preissteigerung ist allerdings geringer als die beträchtliche Verteuerung des Schleifholzes. Ähnliches gilt für die Papierindustrie. In der Textilindustrie scheint sich eine kleine Besserung anzubahnen, obwohl die Produktion von Baumwollgarnen abermals nachgelassen hat. Jedenfalls sind die von Anfang an vielfach übertriebenen Erwartungen, daß der Arbeits-*

*kampf in Lancashire der heimischen Textilindustrie neue, wenn auch nur vorübergehende Möglichkeiten eröffnen würde, rasch zunichte geworden; es ist im Gegenteil mit einer verschärften englischen Konkurrenz zu rechnen, sobald einmal die gegenwärtig schwebenden Lohnverhandlungen zu einem Ende gekommen sind. Die Elektroindustrie ist gut beschäftigt und hat auch ein reges Auslandsgeschäft. Die Kleinhandelsumsätze haben sich, was Schuhwaren und Lebensmittel anbelangt, auf relativ gutem Niveau gehalten; der Rückgang bei einzelnen Firmen wird wettgemacht durch Steigerung bei anderen. Die ziemlich konjunkturrempfindlichen Eingänge von Punzierungsgebühren haben allerdings eine neuerliche und erhebliche Abschwächung erfahren. Bei den Gestellungen der Güterwagen seitens der Bundesbahnen haben sich die sommerlichen Einschränkungen nicht sehr stark bemerkbar gemacht. Im Juni wurden sogar mehr Wagen gestellt als in irgendeinem der vorhergehenden Monate*

| Insolvenzen <sup>13)</sup>       |          | Mittgliederstand der Wiener Krankenkassen | Arbeitslosigkeit (zu Ende des Monats)  |        |                   |   |       |                   |   |         |                                 |        |                  |      |                            |      |  |      | Zeit  |                               |        |
|----------------------------------|----------|---|--|--------|-------------------|---|-------|-------------------|---|---------|---------------------------------|--------|------------------|------|----------------------------|------|--|------|-------|-------------------------------|--------|
| Gerichtliche Ausgleichsverfahren | Konkurse |   | Untersützte Arbeitslose <sup>14)</sup> |        |                   |   |       |                   | Zur Vermittlung vorgemerkte Arbeitslose |         |                                 |        |                  |      |                            |      |  |      |       |                               |        |
|                                  |          |   | Tatsächliche Anzahl                    |        |                   | Nach Ausschaltung der Saisonschwankungen <sup>15)</sup> |       |                   | Insgesamt                               |         | davon                           |        |                  |      |                            |      |  |      |       |                               |        |
|                                  |          |   | Öster-reich                            | Wien   | Österr. ohne Wien | Öster-reich   | Wien  | Österr. ohne Wien | Öster-reich                             | Wien    | Metall-industrie <sup>17)</sup> |        | Textil-industrie |      | Leder- u. Hütten-industrie |      | Chemische und Kautschuk-industrie <sup>17)</sup> |      |       | Holz-industrie <sup>17)</sup> |        |
|                                  |          |   |  |        |                   |   |       |                   |   |         | Öster-reich                     | Wien   | Öster-reich      | Wien | Öster-reich                | Wien | Öster-reich                                      | Wien |       | Öster-reich                   | Wien   |
| Anzahl                           |          | Durchschnitt von 1923 = 100               |  |        |                   | Anzahl  |       |                   |   |         |                                 |        |                  |      |                            |      |  |      |       |                               |        |
| 66                               | 67       | 68  | 69                                     | 70     | 71                | 72  | 73    | 74                | 75                                      | 76      | 77                              | 78     | 79               | 80   | 81                         | 82   | 83   | 84   | 85    | 86                            |        |
| 46:8                             | 12:4     | 553.250                                   | 136.909                                | 74.961 | 61.948            | 161:8   | 131:4 | 202:0             | 160.484                                 | 87.437  | 24.654                          | 16.999 | 5044             | 1254 | 1651                       | 1077 | 1503   | 931  | 7.251 | 4689                          | 1927   |
| 36:8                             | 8:8      | 557.242                                   | 135.938                                | 74.235 | 61.703            | 163:1   | 131:3 | 205:4             | 160.529                                 | 88.339  | 24.063                          | 16.529 | 4816             | 1268 | 1658                       | 1072 | 1505   | 922  | 6.905 | 4323                          | Aug.   |
| 44:0                             | 9:0      | 570.354                                   | 129.948                                | 66.190 | 63.758            | 159:0   | 125:2 | 203:9             | 154.291                                 | 79.316  | 22.856                          | 15.287 | 4189             | 715  | 1449                       | 861  | 1381   | 811  | 6.562 | 3845                          | Sept.  |
| 39:0                             | 15:4     | 577.812                                   | 127.352                                | 61.948 | 65.404            | 164:5   | 122:2 | 212:2             | 153.987                                 | 74.934  | 21.137                          | 13.415 | 3890             | 644  | 1213                       | 667  | 1291   | 788  | 5.594 | 2888                          | Okt.   |
| 40:5                             | 12:0     | 571.046                                   | 159.783                                | 70.265 | 69.516            | 171:4   | 132:4 | 224:0             | 190.569                                 | 83.112  | 22.974                          | 14.180 | 4357             | 808  | 1309                       | 698  | 1378   | 855  | 6.535 | 3071                          | Nov.   |
| 44:8                             | 8:2      | 550.818                                   | 207.100                                | 84.086 | 122.583           | 176:2   | 135:6 | 230:8             | 238.073                                 | 96.553  | 25.909                          | 15.370 | 4861             | 950  | 1583                       | 850  | 1496   | 974  | 7.980 | 3618                          | Dez.   |
| <b>1928</b>                      |          |   |  |        |                   |   |       |                   |   |         |                                 |        |                  |      |                            |      |  |      |       |                               |        |
| 46:75                            | 10:25    | 531.660                                   | 230.755                                | 89.247 | 141.508           | 171:9   | 132:3 | 225:3             | 260.018                                 | 103.786 | 28.410                          | 16.561 | 5524             | 1264 | 1968                       | 1150 | 1809   | 1105 | 9.266 | 4136                          | Jänner |
| 54:50                            | 10:0     | 542.795                                   | 223.960                                | 85.332 | 138.628           | 165:2   | 125:5 | 218:7             | 252.272                                 | 99.967  | 27.976                          | 16.633 | 5743             | 1198 | 1945                       | 1142 | 1877   | 1117 | 9.311 | 4151                          | Febr.  |
| 47:60                            | 13:8     | 550.638                                   | 193.449                                | 76.335 | 117.114           | 164:6   | 124:9 | 218:0             | 219.534                                 | 90.469  | 25.963                          | 15.872 | 5632             | 946  | 1721                       | 995  | 1850   | 1104 | 8.211 | 3795                          | März   |
| 39:5                             | 10:5     | 562.398                                   | 154.817                                | 69.891 | 84.926            | 160:1   | 122:7 | 210:6             | 179.638                                 | 83.783  | 23.299                          | 14.940 | 5759             | 1175 | 1525                       | 929  | 1828   | 1178 | 6.653 | 3472                          | April  |
| 43:5                             | 11:0     | 575.758                                   | 130.393                                | 63.687 | 66.706            | 156:5   | 120:0 | 205:6             | 153.946                                 | 76.618  | 20.915                          | 13.890 | 5950             | 1308 | 1415                       | 890  | 1580   | 984  | 5.473 | 3020                          | Mai    |
| 38:0                             | 11:0     | 650.410 <sup>16)</sup>                    | 118.737                                | 60.787 | 57.980            | 156:7   | 120:2 | 206:0             | 140.931                                 | 72.859  | 19.093                          | 12.619 | 6086             | 1254 | 1380                       | 856  | 1494   | 883  | 4.865 | 2856                          | Juni   |
| 40:25                            | 12:75    | 651.475                                   | 115.211                                | 61.187 | 54.024            | 156:1   | 120:0 | 204:9             | 137.045                                 | 72.719  | 17.859                          | 11.768 | 6009             | 1215 | 1365                       | 861  | 1498   | 911  | 4.663 | 2761                          | Juli   |
| 28:0                             | 13:5     | 665.074                                   | 113.851                                | 59.878 | 53.973            | 156:9   | 118:4 | 208:8             | 135.609                                 | 71.295  | 16.814                          | 10.818 | 6144             | 1117 | 1220                       | 779  | 1431   | 837  | 4.481 | 2483                          | Aug.   |
| 32:0                             | 9:4      |   | 112.595                                | 55.409 | 57.186            | 157:8   | 117:2 | 212:6             | 136.984                                 | 67.909  | 16.485                          | 10.387 | 5928             | 751  | 979                        | 568  | 1352   | 689  | 4.459 | 2286                          | Sept.  |
| 34:25                            | 11:25    |   | 122.557                                | 55.440 | 67.017            | 159:1   | 115:6 | 217:8             | 150.180                                 | 69.224  | 16.757                          | 10.169 | 5776             | 786  | 961                        | 545  | 1330   | 629  | 4.577 | 2077                          | Okt.   |
| 38:4                             | 11:6     |   | 155.235                                | 64.179 | 61.056            | 166:4   | 120:9 | 227:9             | 185.512                                 | 77.959  | 19.115                          | 10.969 | 5944             | 901  | 1208                       | 690  | 1411   | 692  | 5.558 | 2257                          | Nov.   |
| 38:0                             | 9:25     |   | 202.659                                | 76.479 | 138.180           | 171:5   | 123:4 | 236:7             | 237.661                                 | 91.212  | 22.046                          | 12.218 | 7000             | 1527 | 1520                       | 915  | 1656   | 935  | 7.324 | 2788                          | Dez.   |
| <b>1929</b>                      |          |   |  |        |                   |   |       |                   |   |         |                                 |        |                  |      |                            |      |  |      |       |                               |        |
| 33:8                             | 8:8      |   | 245.606                                | 89.264 | 156.342           | 181:9   | 132:3 | 248:9             | 275.405                                 | 102.878 |                                 | 13.845 |                  |      |                            |      |  | 1180 | 3866  | 3866                          | Jänner |
| 38:75                            | 9:75     |   | 264.148                                | 91.687 | 172.461           | 193:2   | 134:8 | 272:2             | 293.365                                 | 105.923 |                                 | 14.206 |                  |      |                            |      |  | 1136 | 4488  | 4488                          | Febr.  |
| 41:75                            | 11:5     |   | 225.035                                | 78.081 | 146.954           | 189:7   | 127:8 | 273:6             | 252.318                                 | 92.658  |                                 | 13.852 |                  |      |                            |      |  | 1001 | 4263  | 4263                          | März   |
| 47:75                            | 13:25    |   | 167.107                                | 67.936 | 99.171            | 173:1   | 119:2 | 246:2             | 193.296                                 | 82.746  |                                 | 13.277 |                  |      |                            |      |  | 930  | 3870  | 3870                          | April  |
| 41:2                             | 14:4     |   | 130.469                                | 60.814 | 69.655            | 157:1   | 114:6 | 214:8             | 154.669                                 | 75.111  |                                 | 12.441 |                  |      |                            |      |  | 784  | 3526  | 3526                          | Mai    |
| 40:0                             | 9:75     |   | 110.268                                | 54.620 | 55.648            | 146:2   | 108:0 | 197:7             | 133.106                                 | 68.559  |                                 | 11.397 |                  |      |                            |      |  | 666  | 3268  | 3268                          | Juni   |
| 37:4                             | 11:2     |   | 104.429                                | 54.439 | 49.990            | 142:0   | 106:7 | 189:6             |   |         |                                 | 11.358 |                  |      |                            |      |  | 659  | 3054  | 3054                          | Juli   |
|                                  |          |   |  |        |                   |   |       |                   |   |         |                                 |        |                  |      |                            |      |  |      |       |                               | Aug.   |

<sup>13)</sup> Im Durchschnitt pro Woche. Nach dem „Creditorenverein von 1870“. — <sup>14)</sup> Einschließlich der Beihilfenempfänger, aber ohne die in der Produktiven Arbeitslosenfürsorge Beschäftigten, seit Oktober 1927 auch ohne Altersrentner. — <sup>15)</sup> Die verwendeten Saisonindexziffern sind am Fuß der Tabelle der Halbmontatszahlen wiedergegeben. — <sup>16)</sup> Mit dem Monat Juni wurden unter die Krankenversicherten ungefähr 70.000 nicht arbeitslosenversicherungspflichtige Hausgehilfen und Lehrlinge aufgenommen. — <sup>17)</sup> Ab Jänner 1929 für Wien teilweise veränderte Erhebungsgrundlage.

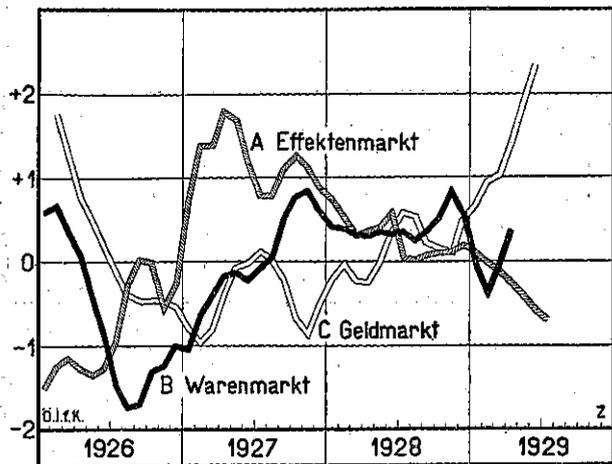
Österreichische Halbmonatszahlen

| Zeit        | Durchschnittl. Geldsätze |                      | Ertragnis festverzinsl. Werte |                         | Aktienkursindexziffer |              |                  | Kurs des Schilling in New York | Nationalbank         |                                       |                       | Preise<br>Indexziffer reagibler Großhandelspreise | Unterstützte Arbeitslose |      |   |            |       |                      |            |      |                      |
|-------------|--------------------------|----------------------|-------------------------------|-------------------------|-----------------------|--------------|------------------|--------------------------------|----------------------|---------------------------------------|-----------------------|---|--------------------------|------|---|------------|-------|----------------------|------------|------|----------------------|
|             | Privateskonte            | Erste Kommerzpapiere | 6%ige Goldpfandbriefe         | 8%ige Goldpfandbriefe   | 21 Industriekaffen    | 4 Bankkaffen | Gesamtindex      |                                | Eskompteportefemilie | Notenumlauf und Giroverbindlichkeiten | Barschatz             |   | Österreich               | Wien | Österreich ohne Wien  | Österreich |       |                      | Wien       |      |                      |
|             |                          |                      |                               |                         |                       |              |                  |                                |                      |                                       |                       |   |                          |      |   | Österreich | Wien  | Österreich ohne Wien | Österreich | Wien | Österreich ohne Wien |
| %           |                          | %                    |                               | Durchschnitt 1926 = 100 |                       |              | in % dar Parität | Millionen Schilling            |                      |                                       | Durchschnitt 1923=100 | in Tausend Personen <sup>1)</sup>                 |                          |      | Nach Ausschaltung der Saisonschwankungen <sup>2)</sup> 1923 = 100 |            |       |                      |            |      |                      |
| 1           | 2                        | 3                    | 4                             | 5                       | 6                     | 7            | 8                | 9                              | 10                   | 11                                    | 12                    | 13  | 14                       | 15   | 16  | 17         | 18    |                      |            |      |                      |
| <b>1927</b> |                          |                      |                               |                         |                       |              |                  |                                |                      |                                       |                       |   |                          |      |   |            |       |                      |            |      |                      |
| 15. Juni    | 5:38                     | 6:25                 | 6:25                          | 7:88                    | 121.1                 | 112.9        | 118.4            | 100.00                         | 84.2                 | 908.2                                 | 468.7                 | 105.0   | 152.5                    | 79.3 | 73.2  | 168.1      | 137.5 | 208.8                |            |      |                      |
| 30. "       | 5:81                     | 6:75                 | 6:25                          | 7:87                    | 125.1                 | 109.8        | 120.0            | 100.00                         | 125.0                | 952.4                                 | 472.4                 | 104.8   | 145.1                    | 77.8 | 67.3  | 166.9      | 137.5 | 205.9                |            |      |                      |
| <b>1928</b> |                          |                      |                               |                         |                       |              |                  |                                |                      |                                       |                       |   |                          |      |   |            |       |                      |            |      |                      |
| 15. Juli    | 5:75                     | 6:63                 | 6:25                          | 7:87                    | 117.3                 | 109.5        | 114.7            | 100.00                         | 97.1                 | 940.3                                 | 473.0                 | 105.8   | 139.5                    | 75.2 | 64.3  | 163.2      | 132.6 | 203.8                |            |      |                      |
| 31. "       | 6:63                     | 7:69                 | 6:32                          | 7:88                    | 116.7                 | 108.2        | 113.9            | 100.06                         | 150.7                | 990.0                                 | 469.0                 | 106.9   | 136.9                    | 74.9 | 61.9  | 161.8      | 131.4 | 202.0                |            |      |                      |
| 15. Aug.    | 6:44                     | 6:75                 | 6:32                          | 7:89                    | 117.2                 | 108.4        | 117.2            | 100.00                         | 113.3                | 954.6                                 | 470.7                 | 105.8   | 137.8                    | 75.4 | 62.3  | 162.9      | 132.2 | 203.5                |            |      |                      |
| 31. "       | 6:25                     | 6:50                 | 6:32                          | 7:86                    | 122.9                 | 109.1        | 118.3            | 100.21                         | 112.5                | 988.6                                 | 477.2                 | 107.7   | 135.8                    | 74.2 | 61.6  | 163.1      | 131.3 | 205.4                |            |      |                      |
| 15. Sept.   | 6:25                     | 6:50                 | 6:32                          | 7:88                    | 126.5                 | 107.4        | 120.2            | 100.06                         | 72.0                 | 948.4                                 | 475.5                 | 106.8   | 133.0                    | 70.4 | 62.7  | 160.8      | 127.8 | 204.7                |            |      |                      |
| 30. "       | 6:31                     | 6:63                 | 6:32                          | 7:86                    | 126.7                 | 109.1        | 120.8            | 100.21                         | 81.0                 | 997.9                                 | 476.0                 | 107.3   | 129.9                    | 66.2 | 63.9  | 159.0      | 125.2 | 203.9                |            |      |                      |
| 15. Okt.    | 6:31                     | 6:63                 | 6:32                          | 7:86                    | 134.3                 | 110.1        | 126.2            | 100.21                         | 46.7                 | 941.1                                 | 473.2                 | 109.3   | 120.7                    | 61.1 | 59.6  | 163.8      | 129.2 | 210.4                |            |      |                      |
| 31. "       | 6:38                     | 6:75                 | 6:32                          | 7:86                    | 128.4                 | 109.0        | 122.0            | 100.21                         | 83.1                 | 982.1                                 | 473.4                 | 110.7   | 127.4                    | 61.9 | 65.4  | 164.5      | 129.2 | 212.2                |            |      |                      |
| 15. Nov.    | 6:15                     | 6:75                 | 6:32                          | 7:86                    | 125.8                 | 108.5        | 120.0            | 100.21                         | 57.1                 | 949.8                                 | 467.9                 | 111.0   | 139.2                    | 65.4 | 73.8  | 166.7      | 131.2 | 214.4                |            |      |                      |
| 30. "       | 6:15                     | 6:88                 | 6:32                          | 7:86                    | 122.8                 | 108.2        | 117.9            | 100.21                         | 70.6                 | 959.8                                 | 461.8                 | 111.5   | 159.8                    | 70.3 | 69.5  | 171.4      | 132.4 | 224.0                |            |      |                      |
| 15. Dez.    | 6:19                     | 7:00                 | 6:32                          | 7:86                    | 120.8                 | 108.1        | 116.6            | 100.21                         | 76.7                 | 971.7                                 | 461.7                 | 111.0   | 181.1                    | 75.3 | 105.8   | 172.2      | 132.8 | 225.2                |            |      |                      |
| 31. "       | 6:31                     | 7:19                 | 6:32                          | 7:86                    | 121.7                 | 107.7        | 117.0            | 100.21                         | 131.7                | 1044.9                                | 463.6                 | 111.3   | 207.0                    | 84.1 | 124.0   | 176.2      | 135.6 | 230.8                |            |      |                      |
| <b>1929</b> |                          |                      |                               |                         |                       |              |                  |                                |                      |                                       |                       |   |                          |      |   |            |       |                      |            |      |                      |
| 15. Jänn.   | 5:88                     | 6:75                 | 6:32                          | 7:86                    | 122.9                 | 106.9        | 117.6            | 100.21                         | 98.8                 | 979.5                                 | 437.0                 | 115.4   | 224.1                    | 87.3 | 136.8   | 174.9      | 134.0 | 230.1                |            |      |                      |
| 31. "       | 5:75                     | 6:63                 | 6:32                          | 7:84                    | 121.7                 | 106.4        | 116.6            | 100.35                         | 104.8                | 967.3                                 | 421.7                 | 115.1   | 230.8                    | 89.2 | 141.5   | 171.9      | 132.3 | 225.3                |            |      |                      |
| 15. Febr.   | 5:89                     | 6:63                 | 6:32                          | 7:84                    | 117.4                 | 106.8        | 113.9            | 100.35                         | 75.1                 | 932.8                                 | 399.1                 | 111.0   | 230.2                    | 87.6 | 132.6   | 167.2      | 127.9 | 220.2                |            |      |                      |
| 29. "       | 5:69                     | 6:56                 | 6:32                          | 7:84                    | 113.6                 | 106.4        | 111.2            | 100.35                         | 93.5                 | 961.2                                 | 430.8                 | 106.2   | 224.0                    | 85.3 | 138.6   | 165.2      | 125.5 | 218.7                |            |      |                      |
| 15. März    | 5:44                     | 6:56                 | 6:32                          | 7:84                    | 114.0                 | 106.0        | 111.4            | 100.06                         | 64.4                 | 928.6                                 | 425.9                 | 110.2   | 211.0                    | 81.8 | 129.2   | 163.7      | 123.8 | 217.6                |            |      |                      |
| 31. "       | 5:50                     | 6:56                 | 6:32                          | 7:84                    | 114.0                 | 103.5        | 110.4            | 100.03                         | 107.1                | 974.9                                 | 425.4                 | 111.6   | 193.1                    | 76.3 | 116.7   | 164.6      | 124.9 | 218.0                |            |      |                      |
| 15. April   | 5:43                     | 6:56                 | 6:32                          | 7:84                    | 114.9                 | 103.1        | 111.0            | 100.21                         | 83.0                 | 940.9                                 | 416.3                 | 111.9   | 173.7                    | 72.4 | 101.3   | 162.7      | 124.0 | 214.9                |            |      |                      |
| 30. "       | 5:63                     | 6:63                 | 6:32                          | 7:84                    | 117.1                 | 103.3        | 112.5            | 100.21                         | 124.7                | 985.3                                 | 415.3                 | 115.3   | 154.8                    | 69.9 | 84.8  | 160.1      | 122.7 | 210.6                |            |      |                      |
| 15. Mai     | 5:63                     | 6:50                 | 6:32                          | 7:84                    | 122.2                 | 101.3        | 115.2            | 100.21                         | 91.7                 | 938.8                                 | 404.3                 | 111.3   | 140.3                    | 66.4 | 73.9  | 156.8      | 121.4 | 204.6                |            |      |                      |
| 31. "       | 5:69                     | 6:63                 | 6:32                          | 7:84                    | 119.8                 | 100.6        | 113.4            | 100.21                         | 126.5                | 981.8                                 | 405.8                 | 107.9   | 130.4                    | 63.7 | 66.7  | 156.5      | 120.0 | 205.6                |            |      |                      |
| 15. Juni    | 5:75                     | 6:50                 | 6:32                          | 7:84                    | 116.6                 | 98.9         | 110.7            | 100.06                         | 105.6                | 952.9                                 | 399.6                 | 107.0   | 124.0                    | 62.0 | 62.0  | 156.6      | 120.2 | 205.6                |            |      |                      |
| 30. "       | 5:94                     | 6:63                 | 6:38                          | 7:84                    | 113.1                 | 98.3         | 108.1            | 100.06                         | 167.7                | 1030.1                                | 402.9                 | 107.7   | 118.7                    | 60.8 | 58.0  | 156.7      | 120.2 | 206.0                |            |      |                      |
| 15. Juli    | 6:00                     | 6:88                 | 6:38                          | 7:84                    | 112.6                 | 97.5         | 107.6            | 100.06                         | 151.2                | 1029.8                                | 408.0                 | 109.8   | 116.3                    | 60.8 | 55.5  | 155.9      | 119.9 | 204.5                |            |      |                      |
| 31. "       | 6:25                     | 7:00                 | 6:45                          | 7:84                    | 112.5                 | 95.5         | 106.8            | 100.06                         | 158.6                | 1060.8                                | 416.6                 | 111.3   | 115.2                    | 61.2 | 54.0  | 156.1      | 120.0 | 204.9                |            |      |                      |
| 15. Aug.    | 6:25                     | 6:69                 | 6:45                          | 7:84                    | 115.1                 | 96.3         | 108.8            | 100.06                         | 126.5                | 1040.2                                | 424.1                 | 111.0   | 115.2                    | 61.0 | 54.2  | 156.5      | 119.6 | 206.2                |            |      |                      |
| 31. "       | 6:25                     | 6:69                 | 6:45                          | 7:84                    | 115.0                 | 96.4         | 108.8            | 100.21                         | 130.5                | 1073.0                                | 442.3                 | 109.0   | 113.8                    | 59.9 | 53.9  | 156.9      | 118.4 | 208.8                |            |      |                      |
| 15. Sept.   | 6:19                     | 7:00                 | 6:45                          | 7:84                    | 115.6                 | 96.2         | 109.1            | 100.21                         | 81.2                 | 1013.0                                | 434.9                 | 107.6   | 113.0                    | 57.7 | 55.3  | 156.7      | 117.1 | 210.2                |            |      |                      |
| 30. "       | 6:25                     | 7:00                 | 6:45                          | 7:84                    | 116.1                 | 96.3         | 109.5            | 100.21                         | 119.9                | 1047.9                                | 432.9                 | 107.5   | 112.6                    | 55.4 | 57.2  | 157.8      | 117.2 | 212.6                |            |      |                      |
| 15. Okt.    | 6:25                     | 7:00                 | 6:45                          | 7:84                    | 114.2                 | 95.5         | 108.0            | 100.21                         | 103.2                | 1005.7                                | 415.0                 | 106.4   | 114.2                    | 53.6 | 60.3  | 156.0      | 113.9 | 212.9                |            |      |                      |
| 31. "       | 6:38                     | 7:00                 | 6:45                          | 7:84                    | 115.6                 | 95.3         | 108.8            | 100.00                         | 146.8                | 1053.8                                | 415.3                 | 102.5   | 122.5                    | 55.4 | 67.1  | 159.1      | 115.6 | 217.8                |            |      |                      |
| 15. Nov.    | 6:25                     | 7:00                 | 6:45                          | 7:84                    | 117.8                 | 95.1         | 110.2            | 100.00                         | 124.7                | 1014.1                                | 403.7                 | 102.2   | 137.0                    | 59.9 | 77.2  | 164.4      | 120.1 | 224.4                |            |      |                      |
| 30. "       | 6:25                     | 7:00                 | 6:45                          | 7:84                    | 117.6                 | 94.8         | 110.0            | 100.06                         | 144.8                | 1004.9                                | 406.0                 | 104.0   | 155.2                    | 64.2 | 91.1  | 166.4      | 120.9 | 227.9                |            |      |                      |
| 15. Dez.    | 6:31                     | 7:13                 | 6:45                          | 7:84                    | 116.7                 | 94.3         | 109.4            | 99.99                          | 164.6                | 1076.1                                | 407.9                 | 105.4   | 178.9                    | 69.2 | 110.0   | 169.4      | 122.0 | 233.5                |            |      |                      |
| 31. "       | 6:38                     | 7:13                 | 6:45                          | 7:84                    | 117.9                 | 95.3         | 108.4            | 99.99                          | 208.1                | 1124.8                                | 411.4                 | 104.8   | 202.7                    | 76.5 | 126.2   | 171.5      | 123.4 | 236.7                |            |      |                      |
| <b>1929</b> |                          |                      |                               |                         |                       |              |                  |                                |                      |                                       |                       |   |                          |      |   |            |       |                      |            |      |                      |
| 15. Jänn.   | 6:19                     | 6:90                 | 6:45                          | 7:84                    | 118.3                 | 95.6         | 110.7            | 99.88                          | 155.7                | 1010.7                                | 370.5                 | 101.7   | 228.4                    | 85.6 | 142.4   | 177.6      | 131.3 | 240.2                |            |      |                      |
| 31. "       | 6:19                     | 6:90                 | 6:45                          | 7:84                    | 117.8                 | 94.6         | 108.4            | 99.88                          | 165.2                | 1017.9                                | 367.9                 | 101.0   | 245.2                    | 89.3 | 153.0   | 181.9      | 132.3 | 248.9                |            |      |                      |
| 15. Febr.   | 6:19                     | 6:90                 | 6:45                          | 7:77                    | 114.2                 | 94.0         | 107.4            | 99.88                          | 123.7                | 976.0                                 | 372.8                 | 99.2  | 256.2                    | 90.8 | 165.4   | 184.7      | 132.6 | 255.4                |            |      |                      |
| 28. "       | 6:19                     | 7:00                 | 6:45                          | 7:77                    | 113.2                 | 93.7         | 106.7            | 99.98                          | 163.5                | 1021.6                                | 378.0                 | 99.3  | 264.2                    | 91.7 | 172.5   | 193.2      | 134.8 | 272.2                |            |      |                      |
| 15. März    | 6:25                     | 7:00                 | 6:45                          | 7:73                    | 113.3                 | 93.3         | 106.6            | 99.98                          | 131.2                | 979.1                                 | 375.7                 | 98.9  | 255.1                    | 86.9 | 168.2   | 195.8      | 131.6 | 283.0                |            |      |                      |
| 31. "       | 6:31                     | 7:13                 | 6:45                          | 7:71                    | 111.9                 | 92.7         | 105.5            | 99.98                          | 188.1                | 1037.0                                | 378.7                 | 102.4   | 225.0                    | 78.1 | 147.0   | 189.7      | 127.8 | 273.6                |            |      |                      |
| 15. April   | 6:31                     | 7:13                 | 6:45                          | 7:70                    | 115.2                 | 93.1         | 107.9            | 99.86                          | 162.0                | 995.7                                 | 370.0                 | 101.5   | 196.5                    | 72.2 | 124.2   | 183.1      | 123.2 | 263.6                |            |      |                      |
| 30. "       | 7:25                     | 8:00                 | 6:45                          | 7:77                    | 110.9                 | 85.3         | 102.5            | 99.86                          | 207.3                | 1033.2                                | 365.8                 | 99.4  | 167.2                    | 67.9 | 99.3  | 173.1      | 119.2 | 246.2                |            |      |                      |
| 15. Mai     | 7:25                     | 8:00                 | 6:45                          | 7:80                    | 111.5                 | 86.5         | 103.2            | 99.86                          | 186.6                | 1012.3                                | 365.8                 | 95.7  | 145.4                    | 63.9 | 81.5  | 163.0      | 118.7 | 225.8                |            |      |                      |
| 31. "       | 7:25                     | 8:00                 | 6:45                          | 7:76                    | 111.0                 | 85.4         | 102.3            | 99.86                          | 225.4                | 1045.4                                | 363.8                 | 94.9  | 130.5                    | 60.8 | 69.7  | 157.2      | 114.6 | 214.8                |            |      |                      |
| 15. Juni    | 7:25                     | 8:00                 | 6:45                          | 7:77                    | 108.7                 | 85.1         | 100.8            | 100.21                         | 204.2                | 1017.2                                | 360.3                 | 93.9  | 117.8                    | 56.7 | 61.0  | 149.2      | 110.0 | 202.2                |            |      |                      |
| 30. "       | 7:25                     | 8:00                 | 6:45                          | 7:77                    | 108.2                 | 85.3         | 100.6            | 100.21                         | 254.9                | 1080.7                                | 367.9                 | 98.4  | 110.3                    | 54.6 | 55.6  | 146.2      | 108.0 | 197.7                |            |      |                      |
| 15. Juli    | 7:25                     | 8:00                 | 6:45                          | 7:77                    | 107.0                 | 85.5         | 99.8             | 100.21                         | 241.7                | 1070.6                                | 369.2                 | 96.5  | 107.2                    | 54.6 | 52.6  | 144.3      | 107.7 | 193.7                |            |      |                      |
| 31. "       | 7:38                     | 8:00                 | 6:45                          | 7:80                    | 106.7                 | 85.2         | 99.5             | 100.21                         | 246.6                | 1108.6                                | 385.2                 | 96.2  | 104.4                    | 54.4 | 50.0  | 142.0      | 106.7 | 189.6                |            |      |                      |
| 15. Aug.    | 7:25                     | 8:00                 | 6:45                          | 7:75                    | 107.8                 | 85.0         | 100.3            | 100.21                         | 217.3                | 1081.8                                | 387.0                 | 96.2  | 103.7                    | 54.7 | 49.0  | 141.0      | 107.3 | 186.4                |            |      |                      |

<sup>1)</sup> Zwischen die Angaben über die Anzahl der unterstützten Arbeitslosen am 30. September und am 15. Oktober 1927 fällt das Ausscheiden der Bezieher von Altersrenten. — <sup>2)</sup> Bei den von Saisonschwankungen bereinigten Indexziffern der Arbeitslosigkeit ist der Einfluß des Ausscheidens der Altersrentner beseitigt. Saisonindexziffern:

|  | Jänner | Februar | März | April | Mai | Juni | Juli | August | Sept. | Oktober | Nov. | Dez. |
|--|--------|---------|------|-------|-----|------|------|--------|-------|---------|------|------|
|  |        |         |      |       |     |      |      |        |       |         |      |      |

Drei-Märkte-Barometer.

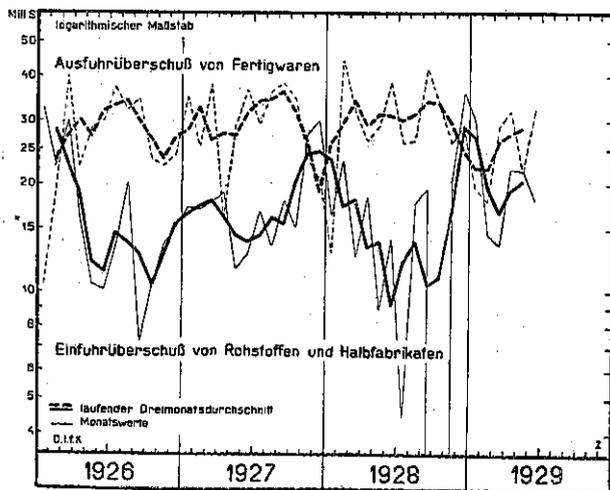


dieses Jahres und mehr als in den Vergleichsmonaten des Vorjahres. Erst für Juli, für den allerdings nur vorläufige Angaben vorliegen, sank die Ziffer. Die Zunahme der Wagengestellung im Juni verteilt sich ziemlich gleichmäßig auf die einzelnen Wagengattungen.

Das schon früher versuchsweise abgedruckte „Drei-Märkte-Barometer“ ist hier abermals fortgeführt und zeigt eine ziemlich unerfreuliche Gestaltung, die besonders in der steilen Aufwärtsbewegung der Kurve C (Geldmarkt) und der bisher stark fallenden Kurve A (Effektenmarkt) ihren Ausdruck findet. Günstig ist nur daß die Kurve des Warenmarktes ihr relativ hohes Niveau von 1928 wieder anstrebt und vielleicht halten wird.

Im letzten Bericht war bereits auf die große Gleichförmigkeit der *Ausfuhr* von Fertigwaren nach Bestimmungsländern für Mai 1928 und Mai 1929 hingewiesen worden. Nunmehr hat das Institut

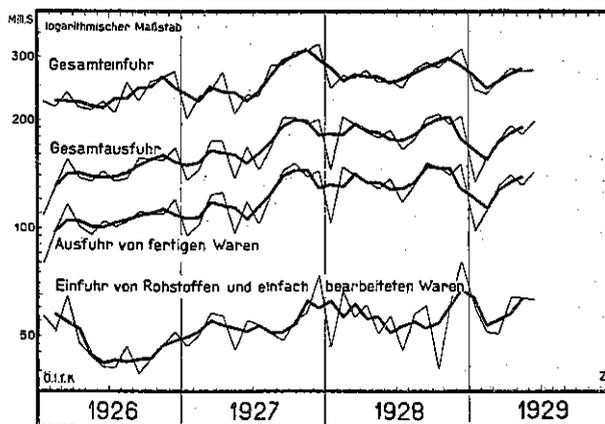
Österreichs Ausfuhrüberschuß von Fertigwaren und Einfuhrüberschuß von Rohstoffen.



einen Index der gesamten Ausfuhr für die einzelnen Bestimmungsländer berechnet, der den Jahresdurchschnitt 1925 für jedes einzelne Land zur Grundlage hat. Die Ergebnisse sind auf den drei neuen Tafeln ersichtlich gemacht. Auf jeder von ihnen ist der Gesamtindex, der aus sämtlichen Reihen zusammengesetzt ist, abgebildet; dadurch erklärt sich, daß er nicht bei allen ungefähr in der Mitte der Figur liegt, sondern einmal stark nach unten, das andere Mal stark nach oben verschoben ist. Es zeigt sich, daß die meisten Länder, und zwar die, die für Österreich insgesamt am wichtigsten sind, sehr eng um den Gesamtindex lagern, wie z. B. Deutschland und die Tschechoslowakei. Auffallend ist die wilde Bewegung der Kurve für die Vereinigten Staaten, die im übrigen eine deutlich aufsteigende Richtung verfolgt. Polen nähert sich ebenfalls in aufsteigender Linie immer mehr der Hauptgruppe der Länder, nur im ersten Halbjahr 1929 ist ein größerer Abstieg erfolgt, als der allgemeinen jüngsten Schrumpfung des österreichischen Außenhandels entsprechen würde. Es ist nicht ausgeschlossen, daß es sich hier vielleicht bereits um eine Rückwirkung der verminderten österreichischen Einfuhr aus Polen handelt. Der Gesamtindex macht eine ziemlich gleichmäßige Aufwärtsbewegung mit, die vom tiefsten Punkt, der auch gleichzeitig der Anfangspunkt ist, 66·7% mit Unterbrechungen zu dem höchsten Stand von 127·4% für Oktober 1928 führt. Gegenwärtig ist er wegen der bereits erwähnten Schrumpfung von diesem merkbar herabgeglitten.

Ferner ist auf die neue Übersichtsdarstellung der *Einfuhr* von Rohstoffen hinzuweisen, aus der sich für gewisse Metalle wie Nickel, Zink, Blei

Die Entwicklung des österreichischen Außenhandels.



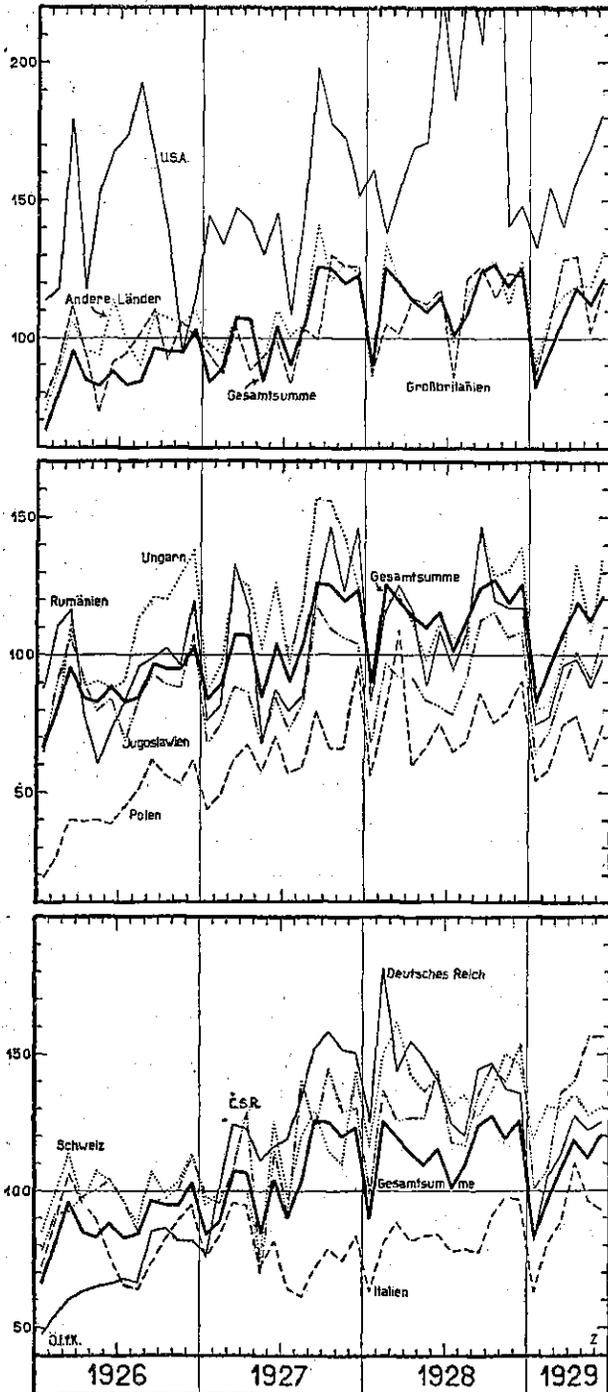
— Monatswerte.  
 - - - - - Laufender Dreimonatsdurchschnitt.

und in geringem Maße auch für Kupfer und Zinn eine aufsteigende Tendenz feststellen läßt. Dagegen blieb die Einfuhr von Häuten und Baumwolle ziemlich konstant. Insgesamt ist die Bewegung eine außerordentlich ungleichmäßige, da die Einfuhr außer von den Bedürfnissen der heimischen Wirtschaft in hohem Maße von den Weltmarktpreisen abhängt und ein Hinausschieben von Einkäufen zunächst

die österreichischen Lager räumt und dann plötzlich Schwankungen im Gefolge hat.

Bisher ist ein seit längerer Zeit für die Vereinigten Staaten erwarteter Umschlag nicht eingetreten, der in hier bereits mehrfach besprochener Weise zu einer Erleichterung der europäischen Wirtschaft führen dürfte. Die New Yorker Diskonterhöhung wendete sich in erster Linie gegen die Börsenspekulation; sie hat keine nennenswerte Wirkung hinterlassen. Die New Yorker Börse absorbiert nach wie vor große Kapitalien, auch aus Europa, die so dem europäischen Markte entzogen sind. Allerdings kann ein Nachlassen der amerikanischen Wirtschaftstätigkeit auch von Seite der Produktion her eintreten. Da vorläufig keine Aussichten bestehen, daß der europäische Geld- und Kapitalmarkt eine Erleichterung erfährt und die österreichischen Nachbarländer eine namhafte Verbesserung ihrer Wirtschaftslage erfahren, so ist kaum zu erwarten, daß sich in Österreich in den nächsten Monaten eine nennenswerte Erleichterung einstellen wird, wohl aber zu hoffen, daß die österreichische Wirtschaft ihre Stabilität weiterhin bewahren möge.

**Gesamtausfuhr nach Bestimmungsländern**  
(Jahresdurchschnitt 1925 als Basis).



**Einfuhr wichtiger Rohstoffe.**

